



คู่มือการใช้งาน
ระบบกำหนดรหัสประจำตัวผู้เรียนเพื่อเข้ารับบริการการศึกษาสำหรับ
ผู้ไม่มีหลักฐานทางทะเบียนราษฎร

กระทรวงศึกษาธิการ

สารบัญ

หน้า

การเข้าใช้งานระบบ.....	1
การเข้าสู่ระบบ	1
1. ข้อมูลผู้เรียน.....	5
1.1. ตรวจสอบ/บันทึกข้อมูล	5
1.2. ค้นหาข้อมูลผู้เรียน	8
1.3. ตรวจสอบและรับรอง	12
2. ข้อมูลผู้ใช้งาน	14
2.1. ตรวจสอบและรับรองผู้ลงทะเบียน	14
3. รายงาน	15
3.1. รายงานสถิติการออกรหัสผู้เรียน จำแนกตามสถานศึกษา.....	15
3.2. รายงานสถิติการออกรหัสผู้เรียน จำแนกตามสัญชาติ	17

การเข้าใช้งานระบบ

การเข้าใช้งานระบบกำหนดรหัสประจำตัวผู้เรียนเพื่อเข้ารับบริการการศึกษา สำหรับผู้ไม่มีหลักฐานทางทะเบียนราษฎร มีเมนูการใช้งานดังนี้

- ข้อมูลผู้เรียน
 - ตรวจสอบ/บันทึกข้อมูลผู้เรียน
 - ค้นหาข้อมูลผู้เรียน
 - ตรวจสอบและรับรอง
- ข้อมูลผู้ใช้งาน
 - ตรวจสอบและรับรองผู้ลงทะเบียน
- รายงาน
 - รายงานสถิติการออกรหัสผู้เรียน จำแนกตามสถานศึกษา
 - รายงานสถิติการออกรหัสผู้เรียน จำแนกตามสัญชาติ

การเข้าสู่ระบบ

ผู้ใช้งานที่มีบัญชีผู้ใช้และรหัสผ่าน สามารถเข้าใช้งานระบบกำหนดรหัสประจำตัวผู้เรียนเพื่อเข้ารับบริการการศึกษาสำหรับผู้ไม่มีหลักฐานทางทะเบียนราษฎรได้ ดังนี้

- ระบุ ชื่อผู้ใช้งาน
- ระบุ รหัสผ่าน จากนั้นคลิกที่เมนู เพื่อเข้าใช้งานระบบ

ระบบกำหนดรหัสประจำตัวผู้เรียนเพื่อเข้ารับบริการการศึกษา
สำหรับผู้ไม่มีหลักฐานทางทะเบียนราษฎร



ระบบกำหนดรหัสประจำตัวผู้เรียนเพื่อเข้ารับบริการการศึกษา
สำหรับผู้ไม่มีหลักฐานทางทะเบียนราษฎร
กระทรวงศึกษาธิการ
Ministry of Education

ชื่อผู้ใช้งาน:

รหัสผ่าน:

1 + 13 =

เข้าสู่ระบบ

ลงทะเบียน

VERSION 1.0.0


รูปภาพหน้าจอแสดงการเข้าใช้งานระบบ

หมายเหตุ

กรณีผู้ใช้งานที่ยังไม่มีบัญชีผู้ใช้งานและรหัสผ่าน สามารถลงทะเบียนเพื่อเข้าใช้งานระบบกำหนดรหัสประจำตัวผู้เรียนเพื่อเข้ารับบริการการศึกษาสำหรับผู้ไม่มีหลักฐานทางทะเบียนราษฎรได้ ดังนี้

- ระบุ ชื่อ
- ระบุ นามสกุล
- ระบุ เลขประจำตัวประชาชน (ใช้เป็น User name)
- เลือก จังหวัด
- เลือก สถานศึกษา/หน่วยงาน
- เลือก ประเภทผู้ใช้งาน
- ระบุ ตำแหน่ง
- ระบุ เบอร์โทรศัพท์
- ระบุ อีเมล
- ระบุ หลักฐานประกอบ (ไฟล์เอกสารการยืนยันตัวตน)
- ระบุ รหัสผ่าน (อย่างน้อย 4-20 ตัว)
- ระบุ ยืนยันรหัสผ่าน จากนั้นคลิกที่เมนู **ลงทะเบียน** เพื่อบันทึกข้อมูลการลงทะเบียนเข้าใช้งานระบบ

ระบบกำหนดรหัสประจำตัวผู้เรียนเพื่อเข้ารับบริการการศึกษา
สำหรับผู้ไม่มีหลักฐานทางทะเบียนราษฎร



ระบบกำหนดรหัสประจำตัวผู้เรียนเพื่อเข้ารับบริการการศึกษา
สำหรับผู้ไม่มีหลักฐานทางทะเบียนราษฎร

กระทรวงศึกษาธิการ
Ministry of Education

ลงทะเบียนการใช้งานระบบ

* ชื่อ:

* นามสกุล:

* เลขประจำตัวประชาชน:

* จังหวัด:

--เลือกจังหวัด--

* สถานศึกษา/หน่วยงาน:

--เลือกสถานศึกษา/หน่วยงาน--

* ประเภทผู้ใช้งาน:

☐ หน่วยงานสังกัด

☐ ผู้บริหารสถานศึกษา

☐ เจ้าหน้าที่สถานศึกษา

* ตำแหน่ง:

* เบอร์โทรศัพท์:

* อีเมล:

* หลักฐานประกอบ:

เลือกไฟล์

ไม่ได้เลือกไฟล์ใด

* รหัสผ่าน:

Password

* ยืนยันรหัสผ่าน:

Password

ลงทะเบียน

ยกเลิก


รูปภาพหน้าจอแสดงการลงทะเบียนเข้าใช้งานระบบ

1. ข้อมูลผู้เรียน

1.1. ตรวจสอบ/บันทึกข้อมูล

การตรวจสอบข้อมูลผู้เรียน ผู้ใช้งานสามารถค้นหาได้ โดยคลิกที่เมนู **ข้อมูลผู้เรียน >>**
ตรวจสอบ/บันทึกข้อมูลผู้เรียน เพื่อเข้าสู่หน้าจอตรวจสอบข้อมูลผู้เรียน สามารถค้นหาข้อมูลได้ ดังนี้

- ระบุ ชื่อ
- ระบุ สกุล
- เลือก สัญชาติ จากนั้นคลิกที่เมนู **ตรวจสอบ** เพื่อตรวจสอบข้อมูลผู้เรียน

ลำดับ	จังหวัด	สถานศึกษา	สังกัด	สัญชาติ	รหัสประจำตัวผู้เรียน	ชื่อ-สกุล	รูปภาพ	
1	กระบี่	โรงเรียนทดสอบ		ไทย		นายชนาศักดิ์ พฤกษาย		รายละเอียด

รูปภาพหน้าจอแสดงรายละเอียดข้อมูลผู้เรียน

หมายเหตุ

กรณีค้นหาข้อมูลผู้เรียนเพื่อตรวจสอบไม่พบ ผู้ใช้งานสามารถจัดทำการบันทึกได้
โดยคลิกที่เมนู **+ บันทึกข้อมูลผู้เรียน** เพื่อเข้าสู่หน้าจอบันทึกข้อมูลผู้เรียน

ไม่พบข้อมูลผู้เรียนที่ตรวจสอบ ท่านสามารถบันทึกเพิ่มข้อมูลผู้เรียนได้

+ บันทึกข้อมูลผู้เรียน

รูปภาพหน้าจอแสดงกรณีค้นหาข้อมูลผู้เรียนไม่พบ

ระบบกำหนดรหัสประจำตัวผู้เรียนเพื่อเข้ารับบริการการศึกษา
สำหรับผู้ไม่มีหลักฐานทางทะเบียนราษฎร

เมื่อเข้าสู่หน้าจอการบันทึกข้อมูลผู้เรียนแล้ว จัดทำการบันทึกข้อมูลได้ ดังนี้
(ในการบันทึกข้อมูล ช่องที่มีเครื่องหมาย * ต้องระบุข้อมูลทุกช่อง)

- ระบุ ข้อมูลผู้เรียน
- ระบุ ข้อมูลที่อยู่ในประเทศที่สามารถติดต่อได้ของผู้เรียน
- ระบุ ข้อมูลผู้ปกครอง
- ระบุ ข้อมูลสถานที่เกิด
- ระบุ ข้อมูลหลักฐานประกอบ
- ระบุ ข้อมูลเพิ่มเติม (กรณีมีเพิ่มเติม) จากนั้นคลิกที่ปุ่ม **บันทึกข้อมูล** เพื่อยืนยันการบันทึกข้อมูลของผู้เรียน

บันทึกข้อมูลผู้เรียน 0001-3

ข้อมูลผู้เรียน

* รหัสผู้เรียน:

* ตำนานำเข้าชื่อ:

* ชื่อ (ภาษาไทย):

* ชื่อ (ภาษาอังกฤษ):

ชื่อกลาง (ภาษาไทย):

* วันเกิด (วัน/เดือน/ปี):

* สัญชาติ:

* ศาสนา:

* ระดับการศึกษา:

* ความพิการ:

เลขหนังสือเดินทาง (Passport Number):

ลักษณะการมาเรียน: ☐ มีที่พักเป็นหลักฐานในประเทศไทย ☐ มีผลการเรียนจากโรงเรียนในประเทศไทย ☐ มีผู้ปกครองเป็นนายจ้างคนไทย ☐ ข้ามแดนมาเรียนแบบเข้าไป เ็นกลับ ☐ อื่น ๆ

นามสกุล (ภาษาไทย):

นามสกุล (ภาษาอังกฤษ):

ชื่อกลาง (ภาษาอังกฤษ):

* เพศ: ☐ ชาย ☐ หญิง

* เชื้อชาติ:

* ระดับชั้นเรียน:

* ความด้อยโอกาส:

วันหมดอายุหนังสือเดินทาง (วัน/เดือน/ปี):

รูปภาพหน้าจอแสดงการบันทึกข้อมูลผู้เรียน

ข้อมูลที่อยู่ในประเทศที่สามารถติดต่อได้ของผู้เรียน

* โทรศัพท์:

* อีเมล:

* ที่อยู่:

* ที่อยู่:

* จังหวัด:

* อำเภอ/เขต:

* ตำบล/แขวง:

* รหัสไปรษณีย์:

หมายเหตุ:
- กรณีที่ 1 หากไม่มีที่อยู่ถาวรเป็นบ้าน ให้ระบุเป็นที่อยู่ปัจจุบันของผู้ปกครองที่พาเข้าสถานศึกษา
- กรณีที่ 2 หากไม่มีที่อยู่ปัจจุบันของผู้ปกครองที่พาเข้าสถานศึกษา ให้ระบุเป็นที่อยู่ของสถานศึกษาที่เด็กเข้าศึกษา

รูปภาพหน้าจอแสดงการบันทึกข้อมูลที่อยู่ในประเทศที่สามารถติดต่อได้ของผู้เรียน


ระบบกำหนดรหัสประจำตัวผู้เรียนเพื่อเข้ารับบริการการศึกษา
สำหรับผู้ไม่มีหลักฐานทางทะเบียนราษฎร

สถานที่เกิด			
ประเทศ:	--เลือกประเทศ--	จังหวัด:	
อำเภอ/เขต:		ตำบล/แขวง:	

รูปภาพหน้าจอแสดงการบันทึกข้อมูลสถานที่เกิด

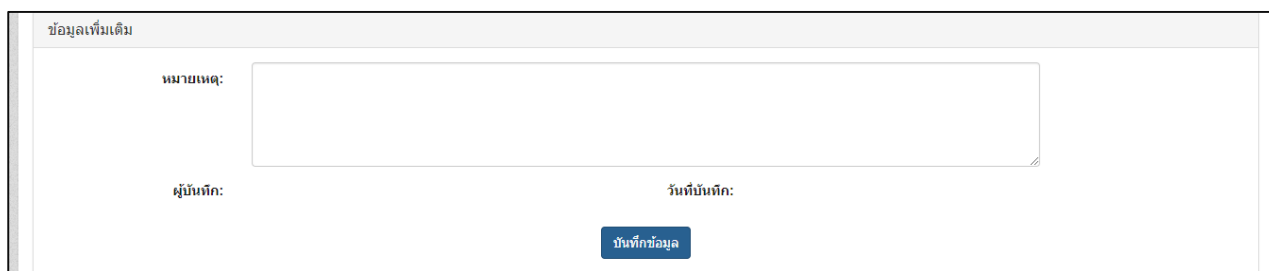
ข้อมูลผู้ปกครอง			
* คำนำหน้าบิดา:	--เลือกคำนำหน้าชื่อบิดา--	นามสกุลบิดา:	
* ชื่อบิดา:		นามสกุลบิดา (ภาษาอังกฤษ):	
ชื่อบิดา (ภาษาอังกฤษ):			
	<input type="radio"/> เลขประจำตัวประชาชนบิดา <input type="radio"/> เลขจากบัตรอื่นๆ	เบอร์ติดต่อของบิดา:	
คำนำหน้ามารดา:	--เลือกคำนำหน้าชื่อมารดา--	นามสกุลมารดา:	
* ชื่อมารดา:		นามสกุลมารดา (ภาษาอังกฤษ):	
ชื่อมารดา (ภาษาอังกฤษ):			
	<input type="radio"/> เลขประจำตัวประชาชนมารดา <input type="radio"/> เลขจากบัตรอื่นๆ	เบอร์ติดต่อของมารดา:	
* คำนำหน้าผู้ปกครอง:	--เลือกคำนำหน้าผู้ปกครอง--	นามสกุลผู้ปกครอง:	
* ชื่อผู้ปกครอง:		นามสกุลผู้ปกครอง (ภาษาอังกฤษ):	
ชื่อผู้ปกครอง (ภาษาอังกฤษ):			
* โดยเกี่ยวข้อเป็น:			
	<input type="radio"/> เลขประจำตัวประชาชนผู้ปกครอง <input type="radio"/> เลขจากบัตรอื่นๆ	เบอร์ติดต่อของผู้ปกครอง:	
ข้อมูลศรสารธารณะประโยชน์:		ความสัมพันธ์กับนักเรียน:	
สำนักงานตั้งอยู่เลขที่:		หมู่ที่:	
ตรอก / ซอย / ถนน:		จังหวัด:	--เลือกจังหวัด--
อำเภอ/เขต:	--เลือกอำเภอ/เขต--	ตำบล/แขวง:	--เลือกตำบล/แขวง--

รูปภาพหน้าจอแสดงการบันทึกข้อมูลผู้ปกครอง

ข้อมูลหลักฐานประกอบ	
* รูปถ่าย:	 <input type="button" value="Choose File"/> No file chosen
* หลักฐานประกอบ (1)	<input type="button" value="Choose File"/> No file chosen
* หลักฐานประกอบ (2)	<input type="button" value="Choose File"/> No file chosen
* หลักฐานประกอบ (3)	<input type="button" value="Choose File"/> No file chosen
* หลักฐานประกอบ (4)	<input type="button" value="Choose File"/> No file chosen
* หลักฐานประกอบ (5)	<input type="button" value="Choose File"/> No file chosen

รูปภาพหน้าจอแสดงการบันทึกข้อมูลหลักฐานประกอบ

ระบบกำหนดรหัสประจำตัวผู้เรียนเพื่อเข้ารับบริการการศึกษา
สำหรับผู้ไม่มีหลักฐานทางทะเบียนราษฎร



รูปภาพหน้าจอแสดงการบันทึกข้อมูลเพิ่มเติม

1.2. ค้นหาข้อมูลผู้เรียน

การค้นหาข้อมูลผู้เรียน ผู้ใช้งานสามารถค้นหาได้ โดยคลิกที่เมนู ข้อมูลผู้เรียน >>
ตรวจสอบ/บันทึกข้อมูลผู้เรียน เพื่อเข้าสู่หน้าจอค้นหาข้อมูลผู้เรียน สามารถค้นหาข้อมูลได้ ดังนี้

- เลือก สังกัด
- เลือก สัญชาติ
- ระบุ ชื่อ-นามสกุล ผู้เรียน
- ระบุ รหัสประจำตัวผู้เรียน
- ระบุ ชื่อ – นามสกุล บิดา
- ระบุ ชื่อ – นามสกุล มารดา
- เลือก จังหวัด
- เลือก สถานศึกษา
- เลือก ปี พ.ศ.
- เลือก ปีเกิด
- ระบุ ชื่อผู้บันทึก จากนั้นคลิกที่ปุ่ม **ค้นหา** เพื่อค้นหาข้อมูลผู้เรียน

ระบบกำหนดรหัสประจำตัวผู้เรียนเพื่อเข้ารับบริการการศึกษา
สำหรับผู้ไม่มีหลักฐานทางทะเบียนราษฎร

ข้อมูลผู้เรียน > ข้อมูลผู้ใช้งาน > รายงาน >

xx xx (ผู้ดูแลระบบ) > ข้อมูลผู้ใช้ >

ค้นหาข้อมูลผู้เรียน ๓๓1-2

ส่งออก Excel

สังกัด: --ทั้งหมด--

จังหวัด:

สถานศึกษา:

ชื่อ - นามสกุล ผู้เรียน:

รหัสประจำตัวผู้เรียน:

ชื่อ - นามสกุล บิดา:

ชื่อ - นามสกุล มารดา:

ค้นหา

เริ่มใหม่

จังหวัด:

ปี พ.ศ.: --เลือกปี--

ปีเกิด: --เลือกปี--

ชื่อพื้นที่:

ลำดับ	จังหวัด	สถานศึกษา	สังกัด	สัญชาติ	รหัสประจำตัวผู้เรียน	ชื่อ-สกุล	รูปถ่าย		
1	กระบี่	โรงเรียนทดสอ		ไทย	G608100000001	นางสาวcccc ccccc		พิมพ์	รายละเอียด
2	กระบี่	โรงเรียนทดสอ		ไทย	G601000000000	นางสาวfname00000 Iname00000		พิมพ์	รายละเอียด
3	กระบี่	โรงเรียนทดสอ		ไทย	G601000000001	นางสาวfname00001 Iname00001		พิมพ์	รายละเอียด
4	กระบี่	โรงเรียนทดสอ		ไทย	G601000000002	นางสาวfname00002 Iname00002		พิมพ์	รายละเอียด
5	กระบี่	โรงเรียนทดสอ		ไทย	G601000000003	นางสาวfname00003 Iname00003		พิมพ์	รายละเอียด
6	กระบี่	โรงเรียนทดสอ		ไทย	G601000000004	นางสาวfname00004 Iname00004		พิมพ์	รายละเอียด
7	กระบี่	โรงเรียนทดสอ		ไทย	G601000000005	นางสาวfname00005 Iname00005		พิมพ์	รายละเอียด

รูปภาพหน้าจอแสดงการค้นหาข้อมูลผู้เรียน

ระบบกำหนดรหัสประจำตัวผู้เรียนเพื่อเข้ารับบริการการศึกษา
สำหรับผู้ไม่มีหลักฐานทางทะเบียนราษฎร

ผู้ใช้งานสามารถเข้าดูรายละเอียดข้อมูลผู้เรียนได้ โดยคลิกที่ปุ่ม **รายละเอียด** เพื่อดู
รายละเอียดของข้อมูล

ข้อมูลผู้เรียน

สถานศึกษา:	โรงเรียนทศสม	รหัสประจำตัวผู้เรียน (ออกโดย ตร.):	G618100000012
* รหัสผู้เรียน:	1234567890	นามสกุล (ภาษาไทย):	ทศสาย
* ตำนวนามชื่อ:	นาย	นามสกุล (ภาษาอังกฤษ):	phudsai
* ชื่อ (ภาษาไทย):	ธนาศักดิ์	ชื่อกลาง (ภาษาอังกฤษ):	tar
* ชื่อ (ภาษาอังกฤษ):	tanasak	* เพศ:	<input checked="" type="radio"/> ชาย <input type="radio"/> หญิง
ชื่อกลาง (ภาษาไทย):	ต้า	* เชื้อชาติ:	ไทย
* วันเกิด (วัน/เดือน/ปี):	20/01/2002	* ระดับชั้นเรียน:	มัธยมศึกษาปีที่ 3 /เกรด 9 / นานุสิดมีชั้นที่ 3
* สัญชาติ:	ไทย	* ความถนัดโอกาส:	ไม่ถนัดโอกาส
* ศาสนา:	ศาสนาพุทธ	วันหมดอายุหนังสือเดินทาง (วัน/เดือน/ปี):	
* ระดับการศึกษา:	มัธยมศึกษาตอนต้น		
* ความพิการ:	ไม่พิการ		
เลขหนังสือเดินทาง (Passport Number):			
ลักษณะการมาเรียน:	<input type="radio"/> มีที่พักเป็นของตนเองในประเทศไทย <input type="radio"/> มีผลการเรียนจากโรงเรียนในประเทศไทย <input type="radio"/> มีอุปการะเป็นนายจ้างคนไทย <input type="radio"/> ข้ามแดนมาเรียนแบบเข้าไป เย็นกลับ <input type="radio"/> อื่น ๆ		

รูปภาพหน้าจอแสดงรายละเอียดข้อมูลผู้เรียน

ผู้ใช้งานสามารถส่งออกข้อมูลผู้เรียนในภาพรวมออกเป็นไฟล์ Excel ได้ โดยคลิกที่ปุ่ม

ส่งออก Excel

เพื่อส่งออกข้อมูลผู้เรียน

รายงานข้อมูลนักเรียน								
ลำดับ	จังหวัด	สถานศึกษา	สังกัด	สัญชาติ	รหัสนักเรียน	ชื่อ - นามสกุล	ระดับการศึกษา	รหัสประจำตัวผู้เรียน
1	กระบี่	โรงเรียนทศสม		ไทย	1234567890	นายธนาศักดิ์ ทศสาย	มัธยมศึกษาตอนต้น	G618100000012
ข้อมูล ณ วันที่ 15/01/2561								

รูปภาพหน้าจอแสดงตัวอย่างไฟล์ Excel ข้อมูลผู้เรียนในภาพรวม

ระบบกำหนดรหัสประจำตัวผู้เรียนเพื่อเข้ารับบริการการศึกษา
สำหรับผู้ไม่มีหลักฐานทางทะเบียนราษฎร

ผู้เรียน

ผู้ใช้งานสามารถพิมพ์ข้อมูลผู้เรียนเป็นรายบุคคลได้ โดยคลิกที่ปุ่ม  เพื่อพิมพ์ข้อมูล

ลำดับเจ้าหน้าที่ สพฐ. Date: ____/____/____		G - 6 1 8 1 0 0 - 0 0 0 0 1 2							
ข้อมูลทะเบียนนักเรียนรายบุคคล (นักเรียนติด G)									
สำนักงานเขตพื้นที่ รหัสสำนักงานเขตพื้นที่ (smis)		<div style="border: 1px solid black; padding: 5px;"> ติดรูปถ่าย นักเรียน (ภาพหน้าตรง) </div>							
โรงเรียน โรงเรียนทศสอน รหัสโรงเรียน (smis) 550002									
ข้อมูลนักเรียน									
ปีการศึกษาที่เข้าเรียน 2561 วันที่เข้าเรียน		ชั้นที่เข้าเรียน ห้อง							
เลขประจำตัวนักเรียน เลขอ้างอิงจากเอกสารอื่น ๆ (เช่น บัตรต่างดาว, พาสปอร์ต, เอกสาร/หนังสือที่ทางราชการออกให้)									
ประเภทเอกสาร เลขที่อ้างอิง									
(คช., ค.ญ., นาย, นางสาว) ชื่อ ธนาศักดิ์ นามสกุล พุดสาย									
วัน / เดือน / ปีเกิด 20 ม.ค. 2545 สัญชาติ ไทย เชื้อชาติ ไทย ศาสนา ศาสนาพุทธ จำนวนพี่น้อง คน									
เป็น (เช่น เฒ่า/ชนกลุ่มน้อย/ กลุ่มชาติพันธุ์/เด็กชายขอบ)									
ที่อยู่ตามทะเบียนบ้าน									
รหัสประจำบ้าน							
บ้านเลขที่ 166 หมู่ที่ null ตรอก / ซอย / ถนน มะขามเทศ 1 กระ แขวง / ตำบล คลองท่อมใต้									
เขต / อำเภอ / กิ่งอำเภอ คลองท่อม จังหวัด กระบี่									
(ที่อยู่ปัจจุบันทั้งในประเทศและต่างประเทศ ถ้าไม่มีใช้นายจ้าง หรือ ผู้ให้เช่าที่พัก)									
บ้านเลขที่ 166 หมู่ที่ null ตรอก / ซอย / ถนน มะขามเทศ 1 กระ แขวง / ตำบล คลองท่อมใต้									
เขต / อำเภอ / กิ่งอำเภอ คลองท่อม จังหวัด กระบี่									
สถานที่เกิด แขวง / ตำบล เขต / อำเภอ / กิ่งอำเภอ จังหวัด ประเทศ									
ลักษณะการมาเรียน									
<input type="checkbox"/> มีที่พักเป็นหลักแหล่งในประเทศไทย									
<input type="checkbox"/> มีผลการเรียนจากโรงเรียนในประเทศเดิม									
<input type="checkbox"/> มีผู้ปกครองเป็นนายจ้างคนไทย หรือ									
<input type="checkbox"/> ข้ามแดนมาเรียนแบบเข้าไป เย็นกลับ									
<input type="checkbox"/> อื่น ๆ (โปรดระบุ)									
ครอบครัว									
บิดา นาย เสาร์ นามสกุล พุดสาย									
และ <input type="checkbox"/> เลขประจำตัวประชาชนบิดา <input type="checkbox"/> เลขจากบัตรอื่น ๆ เลขที่									
มารดา (นาง/นางสาว) ชื่อ บุญโสม นามสกุล พุดสาย									
<input type="checkbox"/> เลขประจำตัวประชาชนมารดา <input type="checkbox"/> เลขจากบัตรอื่น ๆ เลขที่									
หรือ ผู้ปกครอง (นาย/นาง/นางสาว) ชื่อ กวินนา นามสกุล พุดสาย									
<input type="checkbox"/> เลขประจำตัวประชาชนมารดา <input type="checkbox"/> เลขจากบัตรอื่น ๆ เลขที่									
ความสัมพันธ์กับนักเรียน พี่สาว									
หรือ ชื่อองค์กรสาธารณประโยชน์ ความสัมพันธ์กับนักเรียน									
สำนักงานตั้งอยู่เลขที่ หมู่ที่ ตรอก / ซอย / ถนน									
ตำบล/แขวง อำเภอ/เขต จังหวัด									
ลายนิ้วมือนักเรียน									
ก้อยซ้าย	นางซ้าย	กลางซ้าย	ซ้าย	โป่งซ้าย	โป่งขวา	ซีกขวา	กลางขวา	นางขวา	ก้อยขวา
ผู้ให้ข้อมูล ครูประจำชั้น					รับรองข้อมูล				
(.....)					(.....)				
วันที่					ตำแหน่ง ผู้อำนวยการโรงเรียน				

รูปภาพหน้าจอแสดงภาพพิมพ์ข้อมูลผู้เรียน

1.3. ตรวจสอบและรับรอง

การค้นหาข้อมูลเพื่อตรวจสอบและรับรอง ผู้ใช้งานสามารถค้นหาข้อมูลได้ โดยคลิกที่เมนู **ข้อมูลผู้เรียน >> ตรวจสอบและรับรอง** เพื่อเข้าสู่หน้าจอตรวจสอบและรับรอง สามารถค้นหาข้อมูลได้ ดังนี้

- เลือก ปีการศึกษาที่เริ่มเรียน
- เลือก สังกัด
- เลือก จังหวัด
- เลือก สัญชาติ
- ระบุ ชื่อ-นามสกุล
- เลือก สถานะ จากนั้นคลิกที่ปุ่ม **ค้นหา** เพื่อค้นหาข้อมูล

ลำดับ	จังหวัด (ที่อยู่)	สัญชาติ	รหัสประจำตัวผู้เรียน (ออกโดย ตร.)	ชื่อ-สกุล	รูปถ่าย	เอกสาร	รับรอง	ไม่รับรอง
1	กระบี่	ไทย		นายธนาศักดิ์ พดสาย		โหลดเอกสาร	รับรอง	ไม่รับรอง

รูปภาพหน้าจอแสดงการค้นหาข้อมูลเพื่อตรวจสอบและรับรอง

การตรวจสอบและรับรอง ผู้ใช้งานสามารถตรวจสอบข้อมูลและรับรองข้อมูลได้ โดยการรับรองข้อมูลสามารถทำได้ ดังนี้

- คลิกปุ่ม **รับรอง** เพื่อยืนยันการรับรองข้อมูลผู้เรียน
- คลิกปุ่ม **ตกลง** เพื่อบันทึกการยืนยันข้อมูลผู้เรียน

ระบบกำหนดรหัสประจำตัวผู้เรียนเพื่อเข้ารับบริการการศึกษา
สำหรับผู้ไม่มีหลักฐานทางทะเบียนราษฎร

รูปภาพหน้าจอแสดงยืนยันการรับรองข้อมูลผู้เรียน

ผู้ใช้งานสามารถส่งออกข้อมูลผู้เรียนออกเป็นไฟล์ Excel ได้ โดยคลิกที่ปุ่ม
เพื่อส่งออกข้อมูลผู้เรียน

ส่งออก Excel

รายงานตรวจสอบและรับรองข้อมูลผู้เรียน									
ลำดับ	จังหวัด	สถานศึกษา	สังกัด	สัญชาติ	รหัสนักเรียน	ชื่อ - นามสกุล	ระดับการศึกษา	รหัสประจำตัวผู้เรียน	สถานะ
1	กระบี่	โรงเรียนทศบรบ		ไทย	1234567890	นายธนาศักดิ์ พุดสาย	มัธยมศึกษาตอนต้น	G618100000012	รับรองแล้ว

ข้อมูล ณ วันที่ 15/01/2561

รูปภาพหน้าจอแสดงตัวอย่างไฟล์ Excel ข้อมูลผู้เรียน

2. ข้อมูลผู้ใช้งาน

2.1. ตรวจสอบและรับรองผู้ลงทะเบียน

การค้นหาข้อมูลเพื่อตรวจสอบและรับรองผู้ลงทะเบียน ผู้ใช้งานสามารถค้นหาข้อมูลได้
โดยคลิกที่เมนู **ข้อมูลผู้ใช้งาน >> ตรวจสอบและรับรองผู้ลงทะเบียน** เพื่อเข้าสู่หน้าจอตรวจสอบและรับรอง
ข้อมูล สามารถค้นหาข้อมูลได้ ดังนี้

- เลือก จังหวัด
- เลือก สถานศึกษา
- ระบู้ ชื่อ
- ระบู้ สกุล
- เลือก สถานะ จากนั้นคลิกที่ปุ่ม **ค้นหา** เพื่อค้นหาข้อมูลผู้ลงทะเบียน

รูปภาพหน้าจอแสดงการค้นหาข้อมูลผู้ลงทะเบียน

หมายเหตุ

กรณีไม่รับรองข้อมูลผู้ลงทะเบียน ผู้ใช้งานสามารถทำได้ โดยคลิกที่ปุ่ม **ไม่รับรอง** เพื่อบันทึกการ
ยกเลิกข้อมูลผู้ลงทะเบียน จากนั้นคลิกที่ปุ่มตกลงเพื่อยืนยันการไม่รับรอง

รูปภาพหน้าจอแสดงการยกเลิกข้อมูลผู้ลงทะเบียน (กรณีไม่รับรอง)

ระบบกำหนดรหัสประจำตัวผู้เรียนเพื่อเข้ารับบริการการศึกษา
สำหรับผู้ไม่มีหลักฐานทางทะเบียนราษฎร

ผู้ใช้งานสามารถส่งออกข้อมูลผู้ลงทะเบียนออกเป็นไฟล์ Excel ได้ โดยคลิกที่ปุ่ม
เพื่อส่งออกข้อมูลผู้ลงทะเบียน

ส่งออก Excel

รายงานตรวจสอบและรับรองผู้ลงทะเบียน						
ลำดับ	จังหวัด	โรงเรียน	ชื่อ - นามสกุล	ตำแหน่ง	ประเภทผู้ใช้งาน	สถานะ
1	ร้อยเอ็ด	สุวรรณภูมิพิทยไพศาล	กวีณา พุดสาย	นักเรียน	เจ้าหน้าที่สถานศึกษา	รับรองแล้ว
ข้อมูล ณ วันที่ 15/01/2561						

รูปภาพหน้าจอแสดงตัวอย่างไฟล์ Excel ข้อมูลผู้ลงทะเบียน

3. รายงาน

3.1. รายงานสถิติการออกรหัสผู้เรียน จำแนกตามสถานศึกษา

ผู้ใช้งานสามารถส่งออกข้อมูลรายงานสถิติการออกรหัสผู้เรียน จำแนกตามสถานศึกษา
ออกเป็นไฟล์ Excel ได้ โดยคลิกที่เมนู **รายงาน >> รายงานสถิติการออกรหัสผู้เรียน จำแนกตาม
สถานศึกษา** เพื่อเข้าสู่หน้าจอการค้นหาข้อมูลรายงาน สามารถค้นหาข้อมูลได้ ดังนี้

- เลือก ปีการศึกษา
- เลือก จังหวัด
- เลือก สถานศึกษา จากนั้นคลิกที่ปุ่ม **ค้นหา** เพื่อค้นหาข้อมูล

ข้อมูลผู้เรียน > ข้อมูลผู้ใช้งาน > รายงาน >

xx xx (ผู้ดูแลระบบ) ปัญชีผู้ใช้ >

รายงานสถิติการออกรหัสผู้เรียน จำแนกตามสถานศึกษา ๑๖๐-1

ส่งออก Excel

ปีการศึกษา: 2559

จังหวัด: --ทั้งหมด--

สถานศึกษา: --ทั้งหมด--

ค้นหา เริ่มใหม่

ค้นหา:

ลำดับ	จังหวัด	สถานศึกษา	ชาย	หญิง	รวม
1	กระบี่	โรงเรียนทดสอบ	24	361	385

ระบบกำหนดรหัสประจำตัวผู้เรียนเพื่อเข้ารับบริการการศึกษา
สำหรับผู้ไม่มีหลักฐานทางทะเบียนราษฎร

รูปภาพหน้าจอแสดงการค้นหาลิสต์ประวัติการออกรหัสผู้เรียน จำแนกตามสถานศึกษา

ระบบกำหนดรหัสประจำตัวผู้เรียนเพื่อเข้ารับบริการการศึกษา
สำหรับผู้ไม่มีหลักฐานทางทะเบียนราษฎร

ผู้ใช้งานสามารถส่งออกข้อมูลรายงานสถิติการออกรหัสผู้เรียน จำแนกตามสถานศึกษาออกเป็นไฟล์ Excel ได้ โดยคลิกที่ปุ่ม **ส่งออก Excel** เพื่อส่งออกข้อมูล

รายงานสถิติการออกรหัสนักเรียน ปีการศึกษา 2560					
ลำดับ	จังหวัด	โรงเรียน	ชาย	หญิง	รวม
1	กระบี่	โรงเรียนทดสอบ	24	361	385
2	กรุงเทพมหานคร	โรงเรียนทดสอบ3	0	500	500
3	น่าน	โรงเรียนทดสอบ4	0	2,000	2,000
4	พระนครศรีอยุธยา	โรงเรียนทดสอบ2	0	501	501
5	สิงห์บุรี	โรงเรียนทดสอบ5	0	3,000	3,000

ข้อมูล ณ วันที่ 15/01/2561

รูปภาพหน้าจอแสดงตัวอย่างไฟล์ Excel ข้อมูลผู้รายงานสถิติการออกรหัสผู้เรียน จำแนกตามสถานศึกษา

3.2. รายงานสถิติการออกรหัสผู้เรียน จำแนกตามสัญชาติ

ผู้ใช้งานสามารถส่งออกข้อมูลรายงานสถิติการออกรหัสผู้เรียน จำแนกตามสัญชาติ
ออกเป็นไฟล์ Excel ได้ โดยคลิกที่เมนู **รายงาน >> รายงานสถิติการออกรหัสผู้เรียน จำแนกตามสัญชาติ**
เพื่อเข้าสู่หน้าจอการค้นหาข้อมูลรายงาน สามารถค้นหาข้อมูลได้ ดังนี้

- เลือก ปีการศึกษา
- เลือก จังหวัด
- เลือก สถานศึกษา จากนั้นคลิกที่ปุ่ม **ค้นหา** เพื่อค้นหาข้อมูล

The screenshot shows a web application interface with a green header bar containing navigation links: 'ข้อมูลผู้เรียน', 'ข้อมูลผู้ใช้งาน', 'รายงาน', and a user profile 'XX XX (ผู้ดูแลระบบ)'. Below the header, the title 'รายงานสถิติการออกรหัสผู้เรียน จำแนกตามสัญชาติ' is displayed. A search form is highlighted with a red box, containing three dropdown menus: 'ปีการศึกษา' (set to 2559), 'จังหวัด' (set to '--ทั้งหมด--'), and 'สถานศึกษา' (set to '--ทั้งหมด--'). Below these are two buttons: 'ค้นหา' (Search) and 'เริ่มใหม่' (Reset). To the right of the search form is a 'ค้นหา:' label and an input field. At the bottom, a table shows search results with columns: 'ลำดับ', 'สัญชาติ', 'ชาย', 'หญิง', and 'รวม'. The first row shows '1' for 'ไทย' (Thai), with 21 males, 6,361 females, and a total of 6,382.

รูปภาพหน้าจอแสดงการค้นหาข้อมูลสถิติการออกรหัสผู้เรียน จำแนกตามสัญชาติ

ระบบกำหนดรหัสประจำตัวผู้เรียนเพื่อเข้ารับบริการการศึกษา
สำหรับผู้ไม่มีหลักฐานทางทะเบียนราษฎร

ผู้ใช้งานสามารถส่งออกข้อมูลรายงานสถิติการออกรหัสผู้เรียน จำแนกตามสัญชาติออกเป็นไฟล์
Excel ได้ โดยคลิกที่ปุ่ม [ส่งออก Excel](#) เพื่อส่งออกข้อมูล

รายงานสถิติการออกรหัสผู้เรียนจำแนกตามสัญชาติ ปีการศึกษา 2560				
ลำดับ	สัญชาติ	ชาย	หญิง	รวม
1	ฮอนดูรัส	2	1	3
2	ไทย	22	6,361	6,383
ข้อมูล ณ วันที่ 15/01/2561				

รูปภาพหน้าจอแสดงตัวอย่างไฟล์ Excel ข้อมูลผู้รายงานสถิติการออกรหัสผู้เรียน จำแนกตามสัญชาติ